



# Guía del estudiante

# 1. BIENVENIDA

El Instituto Mexicano de Contadores Públicos te da la más cordial bienvenida al **Diplomado vía internet para la Certificación Contable**, cuyo objetivo es ofrecer las herramientas necesarias para apoyar al Contador Público en su preparación rumbo al Examen Uniforme de Certificación (EUC).

Este diplomado contiene materiales interactivos, tanto teóricos como prácticos para tu preparación, e incluso, es posible practicar con reactivos tipo Ceneval, para que la experiencia de aprendizaje sea lo más productiva posible.

La modalidad del diplomado en línea que estás a punto de iniciar es autogestiva, lo cual significa que si bien no tendrás una comunicación “cara a cara” o verbal con tus compañeros y expertos, la tendencia es propiciar el estudio independiente (que el participante se responsabilice de su proceso de aprendizaje).

Sin embargo, la plataforma siempre te proveerá de retroalimentación para que tú puedas detectar tus aciertos y debilidades. Para que tu aprendizaje sea realmente provechoso, te proporcionamos esta guía didáctica que tiene como función orientarte y proporcionarte la información suficiente y necesaria para que pueda darse el estudio independiente.

Una de las enormes ventajas del aprendizaje en esta modalidad, es que podrás trabajar por tu cuenta en los espacios y horarios que más te convengan, a través de la comprensión, aplicación y profundización de cada tema, y te brindarán los elementos para presentar tus evaluaciones y avanzar en el estudio de cada módulo.

Recuerda que:


La plataforma educativa está disponible 24 horas al día, 7 días a la semana.

## 2. INTRODUCCIÓN

Esta guía está diseñada con el fin de ubicarte mejor dentro del ambiente de aprendizaje del Diplomado vía Internet para la Certificación Contable (DiCC). En ella encontrarás información acerca de los requerimientos técnicos, datos de contacto, información sobre los componentes de navegación y tips para que tengas una mejor experiencia en tu estudio vía Internet.

### Estructura

El DiCC se encuentra conformado por 7 módulos, los cuales corresponden a cada una de las siete áreas que comprende el Examen de Certificación, como son:



Cada módulo incluye:

- ▶ Lecturas
- ▶ Ejercicios
- ▶ Actividades de aprendizaje
- ▶ Examen final con reactivos tipo CENEVAL

Es importante mencionar que los ejercicios y actividades de aprendizaje que encontrarás dentro de los temas, si bien te dan un puntaje temporal, pueden realizarse varias veces como si fuera la primera vez. Es decir, no impactarán en tu calificación final por módulo.

## Examen final por módulo

En el examen final por cada módulo contarás con tres intentos para aprobar. La calificación mínima aprobatoria es de **8.0**

### Recuerda que:

Si no estás seguro de contar con los minutos suficientes para completar el examen, te recomendamos no iniciarlo, hasta que tengas el tiempo necesario.

### 3. INSTRUCCIONES GENERALES

- ▶ Organiza el estudio de cada módulo y participar activamente en la asimilación de su contenido.
- ▶ Revisar detenidamente el objetivo general y los particulares o específicos de cada módulo, a fin de que identifiques las habilidades que desarrollarás como resultado de tu aprendizaje.
- ▶ El material didáctico que te presentamos en la plataforma es la fuente principal de estudio de los módulos; no obstante, puedes consultar la bibliografía recomendada para complementar el aprendizaje y, si lo consideras conveniente, podrás consultar a otros autores.

#### Requisitos de aprobación

1. Deberás cubrir mínimamente el 70% de estudio de los materiales que contiene el módulo.
2. Obtener 8.0 o más en el examen final por módulo. Recuerda que tendrás tres intentos para presentar el examen.

#### Requisitos técnicos

- Conexión continua y estable a Internet: 256 kbps en adelante
- Sistema operativo Windows 7 o mayor / Mac OSX 10.7 o mayor
- Versión más reciente de Java instalada en tu equipo. (Puedes actualizar en: <http://www.java.com>)
- Plug in de flash. Es totalmente gratuito. A continuación, encontrarás el link de la página oficial de adobe para su descarga:  
<https://get.adobe.com/es/flashplayer/otherversions/>
- Navegar únicamente con Google Chrome o Mozilla Firefox. Evita utilizar Internet explorer.
- Finalmente, deberás asegurarte de que no tener las ventanas emergentes bloqueadas. En el siguiente link oficial, encontrarás paso a paso cómo realizar este proceso: <https://support.google.com/chromebook/answer/95472?co=GENIE.Platform%3DDesktop&hl=es>

## 4. NAVEGACIÓN

### Cómo entrar a la plataforma

Para comenzar a ver tus contenidos, entra a la siguiente liga <http://sicc.imcp.edu.mx/> que te llevará a nuestra plataforma educativa:

The screenshot displays the SICC (Sistema vía Internet para Contadores Públicos) login interface. At the top, there's a header with the SICC logo and a banner that reads "Diplomado vía Internet para el examen uniforme de Certificación Contable." Below this, the main content area features a large image of a woman working on a laptop. Overlaid on this image is a login form with the following elements:

- A key icon in a circle at the top of the form.
- A text input field labeled "Nombre\_de\_usuario".
- A password input field with masked characters (dots).
- A checkbox labeled "Recordar mi usuario".
- A red button labeled "INGRESAR".
- A link labeled "¿Olvidó su nombre\_de\_usuario o contraseña?".
- A red button labeled "INGRESAR COMO INVITADO".

Below the login form, there are two buttons: "PASOS PARA INSCRIBIRME" and "INFORMES SOBRE NUESTROS CURSOS". At the bottom of the page, a welcome message reads: "BIENVENIDO AL PORTAL DE CAPACITACIÓN EN LÍNEA DEL INSTITUTO MEXICANO DE CONTADORES PÚBLICOS". Below this, a smaller text line states: "Aquí podrás conocer más sobre nuestra oferta educativa con valor DPC y conectarte a los cursos en los que te encuentres inscrito."

Una vez que estés en la plataforma, ingresa el usuario y la contraseña que te hicieron llegar en el correo de bienvenida y da clic en el botón rojo de "ingresar":

Tu usuario y contraseña funcionarán por un periodo de 6 meses. Durante ese tiempo, podrás navegar libremente 24 horas al día 7 días a la semana.

**Recuerda que:**

Si en algún momento olvidas tu contraseña, podrás dar clic en el texto "Olvidó su contraseña", con lo cual recibirás un correo con todas las instrucciones para restablecerla.

## Cómo entrar a los materiales

Una vez que entraste a la plataforma, encontrarás en la parte media de tu pantalla el nombre de cada uno de los módulos del Diplomado. Da clic sobre él para ingresar a los materiales:

☒ **Ética**

☒ **Fiscal 2018**

Modulo Fiscal. Año 2018

☒ **Auditoria**

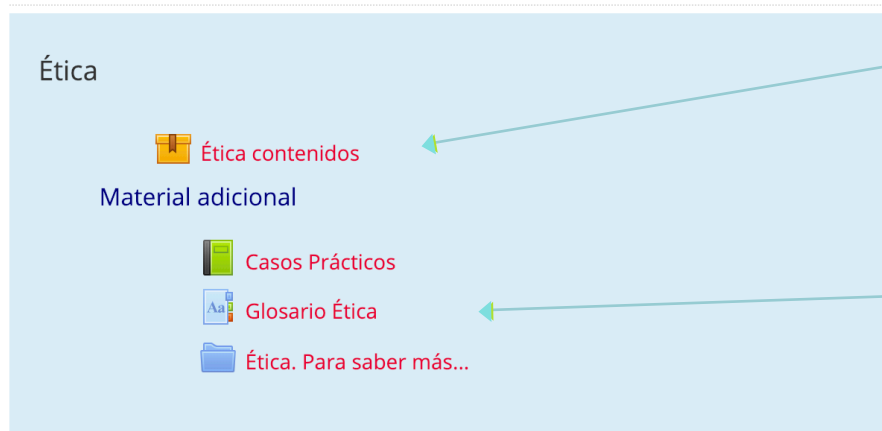
☒ **Normas de Información Financiera**

☒ **Costos**

☒ **Finanzas**

☒ **Derecho**

Al entrar encontrarás un menú como el siguiente del lado izquierdo de tu pantalla. Aunque puede haber leves variaciones, dependiendo del módulo en el que te encuentres, te describimos cada componente para que los identifiques mejor:



**Maletín dorado:** son los materiales de cada módulo y deberás dar clic sobre este ícono para acceder al contenido. El material puede ser consultado cuantas veces lo requieras.

**Material adicional:** son algunas lecturas, infografías, glosarios, etc., que te ayudarán a complementar tu estudio y podrás descargarlas directamente a tu equipo.

#### Examen Final - obligatorio -



Examen tipo CENEVAL-EUC Ética


Recuerda que la **calificación mínima aprobatoria es 8** (ocho).

Examen obligatorio con **validez** para la calificación final del curso.

**Examen final:** te recomendamos acceder a él una vez que ya revisaste el material del módulo.











Cuando te encuentres en tu curso encontrarás en la parte superior izquierda un menú oculto con el símbolo >>, da clic para moverte entre cada tema.



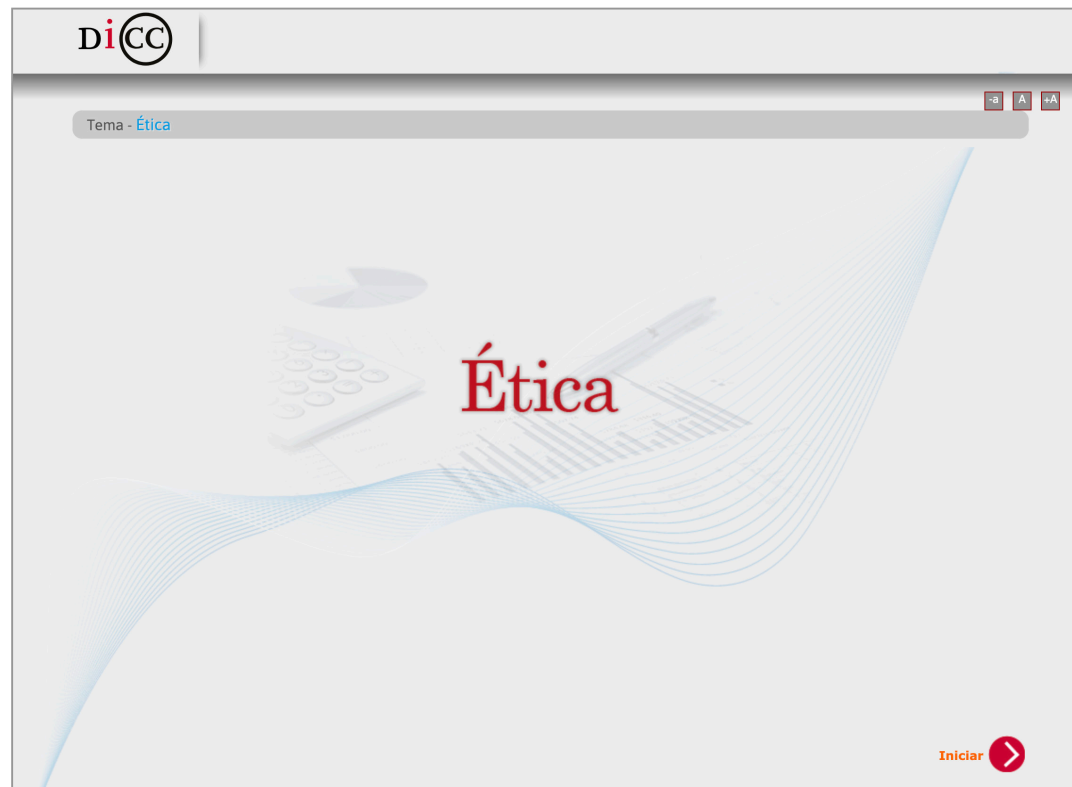
Observa:

## ÉTICA CONTENIDOS

### Ética


-  Bienvenida-Introducción (Puntuación: 100)
-  Parte A (Puntuación: 100)
-  Parte B
-  Parte C
-  Parte D y E
-  Definiciones (Puntuación: 100)
-  Soporte
-  Bibliografía


<



Para ocultarlo y que no te obstruya la visibilidad, da clic nuevamente en el símbolo >>

Toma en cuenta que este curso es interactivo, así que habrá información que deberás ir dando clic para descubrir. Pero no te preocupes, el sistema siempre te indicará qué hacer.




 **Ética**



Parte A - [Aplicación general del código](#)

Principios fundamentales


**Ejercicio de reforzamiento**

A continuación te presentamos una actividad de reforzamiento, la cual abrirá al hacer clic en la imagen.



 3 / 21 

Al finalizar cada unidad o tema, en la pantalla verás las instrucciones para guardar tu avance.  
¡No olvides dar clic en “**enviar**”!



-a


A

+A

Tema- [Definiciones](#)

¡Excelente!

Haz terminado el curso, ahora estás listo para realizar tu examen.



¿Guardar avance?



☒ Si

☐ No

Enviar

¡Ahora puedes cerrar ésta ventana!

Recuerda revisar la sección de "Casos Prácticos" en la que encontrarás ejemplos de como aplicar lo visto en el curso.



En general te hemos dado una pequeña guía de cómo se compone este diplomado, sus recursos y cómo navegar en él. Esperamos que te sea de gran utilidad.

Asimismo, si requieres soporte durante este tiempo, puedes comunicarte al correo:

[coach@imcp.org.mx](mailto:coach@imcp.org.mx)

**¡Gracias por ser parte de esta experiencia!**

